


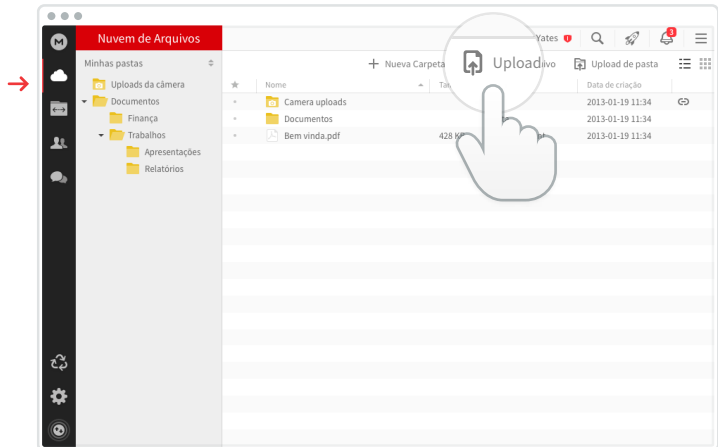
Introdução ao MEGA



Adicione arquivos ao MEGA

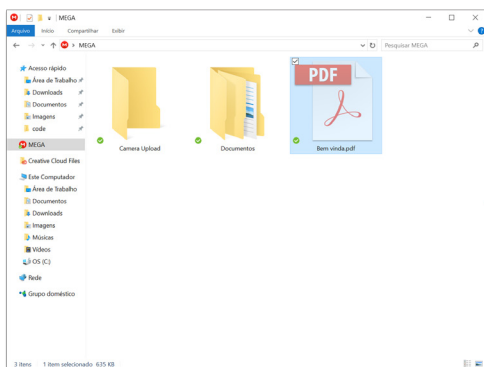
No site mega.nz

- 1 Faça login em <https://mega.nz>
- 2 Clique no botão  **Upload de arquivo** no canto superior direito.
- 3 Escolha o(s) arquivo(s) que você quer fazer upload e clique em Abrir.
- 4 Ou simplesmente arraste e solte arquivos diretamente do seu computador no seu navegador.

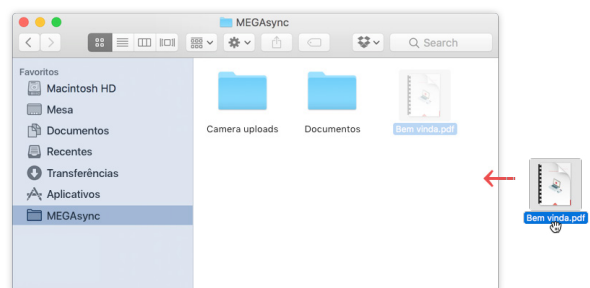


Em Windows, Mac ou Linux, use o aplicativo para desktop

- 1 [Instale o aplicativo para desktop](#) no seu computador
- 2 Arraste e solte arquivos na pasta MEGA (ou nas pastas que você selecionou para sincronizar, se você configurou assim durante a instalação).





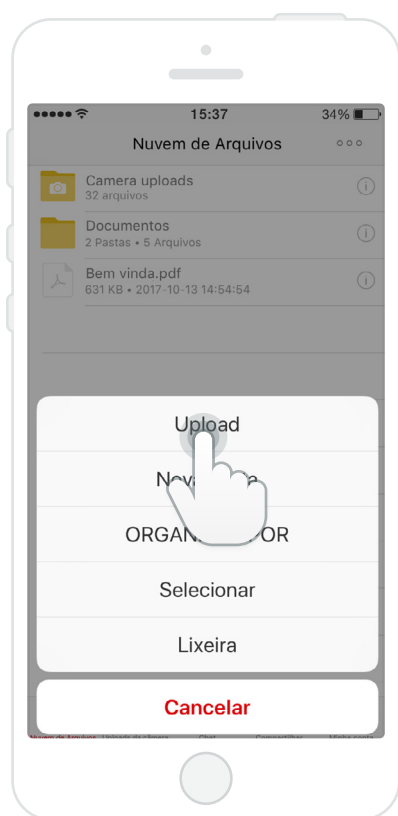
Windows



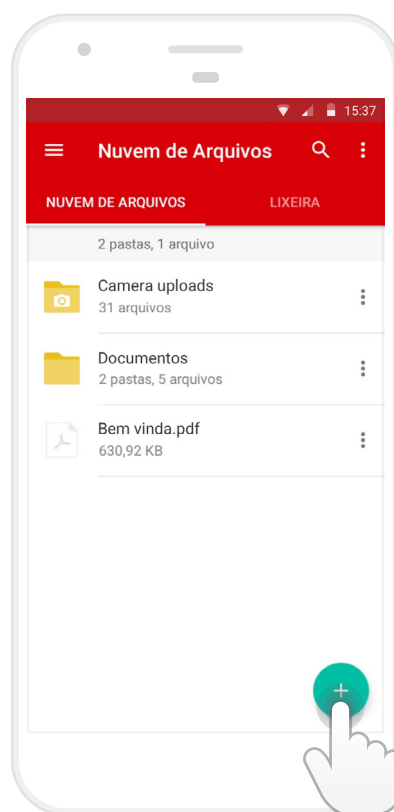
Mac

Em iOS e Android

- 1 No iOS, toque no ícone  no canto superior direito.
No Android, toque no  no canto inferior direito.
- 2 No iOS, selecione **Upload**.
No Android, selecione o tipo de upload.
- 3 Selecione a localização da qual quer fazer o upload dos arquivos.
- 4 Selecione o arquivo que você quer enviar.



iOS



Android


Acesse o seu conteúdo em qualquer lugar

Instale o aplicativo do MEGA para desktop, disponível para Windows, Mac ou Linux.

Sincronize uma ou várias pastas no seu computador com a sua conta MEGA.

Acesse os seus dados e trabalhe de forma segura usando vários dispositivos e em diferentes locais. A sincronização está sempre ativa e é totalmente automática.

Instale os aplicativos de desktop ou móveis





<https://mega.nz/sync>

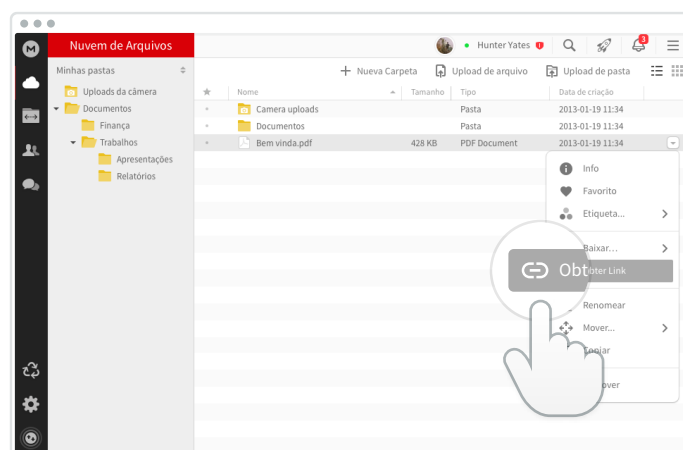
<https://mega.nz/ios>

<https://mega.nz/android>

Compartilhe os seus arquivos e as suas pastas

No site mega.nz

- 1 **Clique com o botão direito do mouse** em qualquer pasta ou arquivo que quiser compartilhar (você também pode clicar com o botão direito do mouse no ícone  que aparece ao passar o mouse por cima).
- 2 Clique em  **Obter link** no menu de contexto.
- 3 Se você é um usuário novo, concorde com o aviso de direitos autorais.
- 4 O seu link está criado.
Você pode selecionar e copiar manualmente o link ou usar o botão **Copiar**.

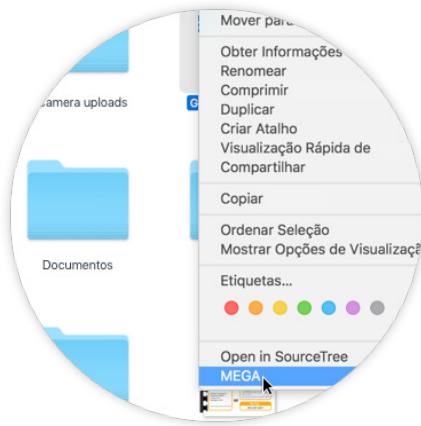


Em Windows, Mac ou Linux, use o aplicativo para desktop

- 1 **Clique com o botão direito do mouse** em qualquer arquivo ou pasta dentro das suas pastas sincronizadas no seu computador.
- 2 Em Windows e Linux, selecione **Obter link MEGA** no menu de contexto.
No Mac, selecione **MEGA** para obter o link.
- 3 O link do MEGA foi copiado automaticamente para a sua área de transferência. Basta colá-lo onde você quiser.



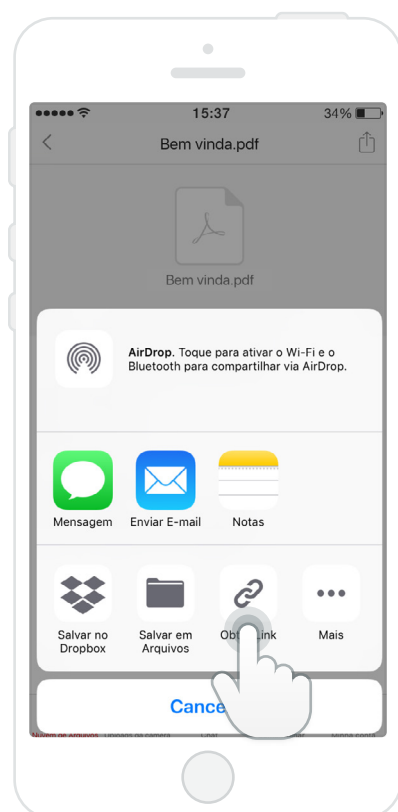
Windows



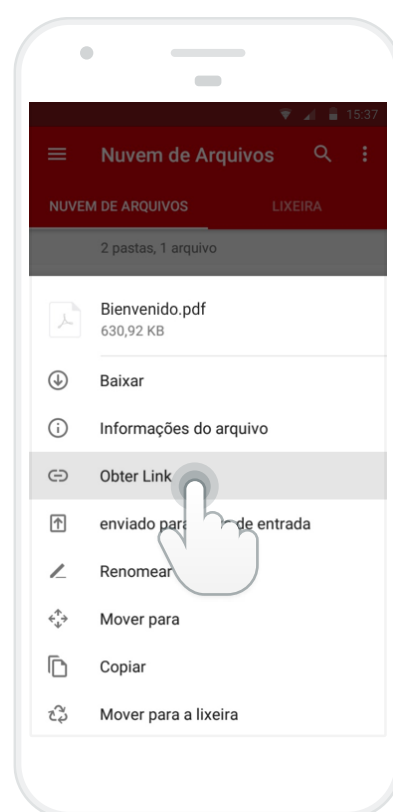
Mac

Em iOS e Android

- 1 No iOS, toque no ícone ⓘ do arquivo/pasta que você quiser compartilhar.
Para Android, toque no ícone ⋮ do arquivo/pasta que você quiser compartilhar.
- 2 No iOS, toque no ícone 📎 **Compartilhar** e selecione **Obter link**.
No Android, selecione 🔗 **Obter link** no menu.
- 3 O link foi criado e está disponível na sua área de transferência.



iOS



Android

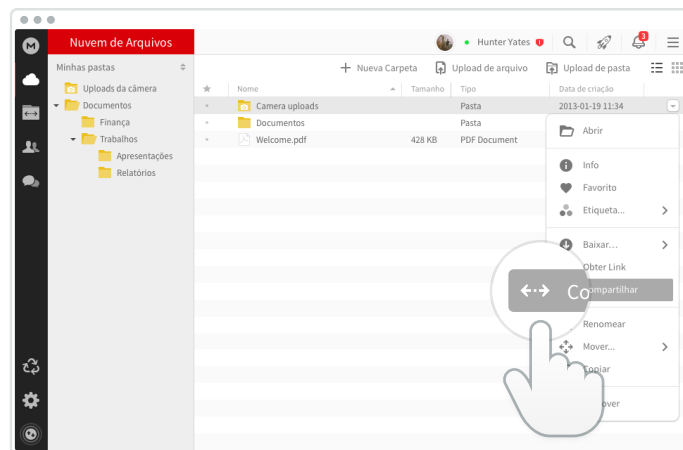
Colabore com outros usuários

Compartilhar uma pasta é uma ótima maneira de colaborar com os seus contatos. Você pode compartilhar a sua pasta com qualquer contato, com qualquer pessoa que já tenha uma conta no MEGA e até mesmo com qualquer usuário novo, desde que você tenha o seu endereço de email.



Se o usuário ainda não tiver uma conta MEGA, ele receberá automaticamente um email convidando-o ao MEGA, para que então possa ver a pasta que você compartilhou.

No site mega.nz

- 1 **Clique com o botão direito do mouse** em qualquer pasta ou arquivo que quiser compartilhar.
- 2 Clique em **↔ Compartilhar** no menu de contexto.
- 3 Digite um endereço de email ou as primeiras letras do nome do seu contato no MEGA.
- 4 Escolha as permissões (a permissão padrão é "somente leitura").
- 5 Clique no botão **OK**. A sua pasta compartilhada foi criada.

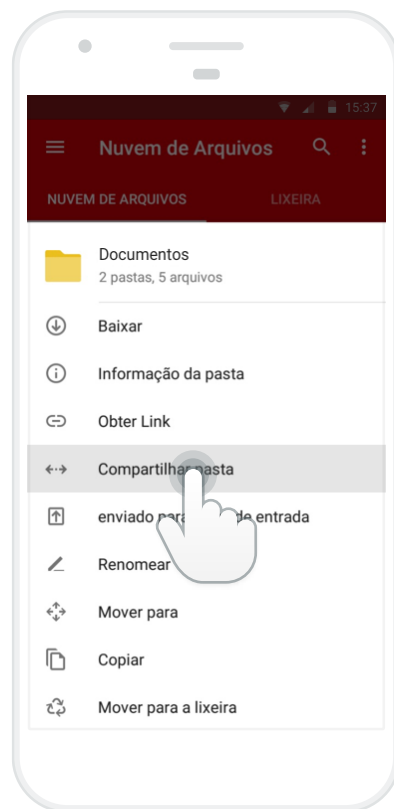


Em iOS e Android

- 1 No iOS, toque no ícone ⓘ na pasta que quiser compartilhar.
No Android, toque no ícone ⋮ na pasta que quiser compartilhar.
- 2 No iOS, toque no ícone  **Compartilhar** e selecione **Compartilhar pasta**.
No Android, selecione  **Compartilhar pasta** no menu.
- 3 Digite um endereço de email ou as primeiras letras do nome do seu contato no MEGA.
- 4 Escolha as permissões para esta pasta compartilhada.
- 5 Agora o seu contato tem acesso à pasta.



iOS



Android

Parabéns!

Agora você já conhece as informações básicas sobre a sua conta MEGA.



MEGAchat

Usando o navegador do seu computador, você pode fazer uma chamada de voz ou vídeo segura com um único contato ou um chat de texto em grupo com vários contatos. Você também pode enviar arquivos da sua Nuvem no MEGA para outros membros do chat de grupo enquanto as mensagens estão sendo enviadas.

O chat de texto seguro também está disponível nos aplicativos Android e iOS (as chamadas de voz e vídeo criptografadas estarão disponíveis para celular em breve).

Mais informações

Acesse a nossa [Central de Ajuda](#) para encontrar mais dicas e truques, e aproveitar o nosso serviço ao máximo.